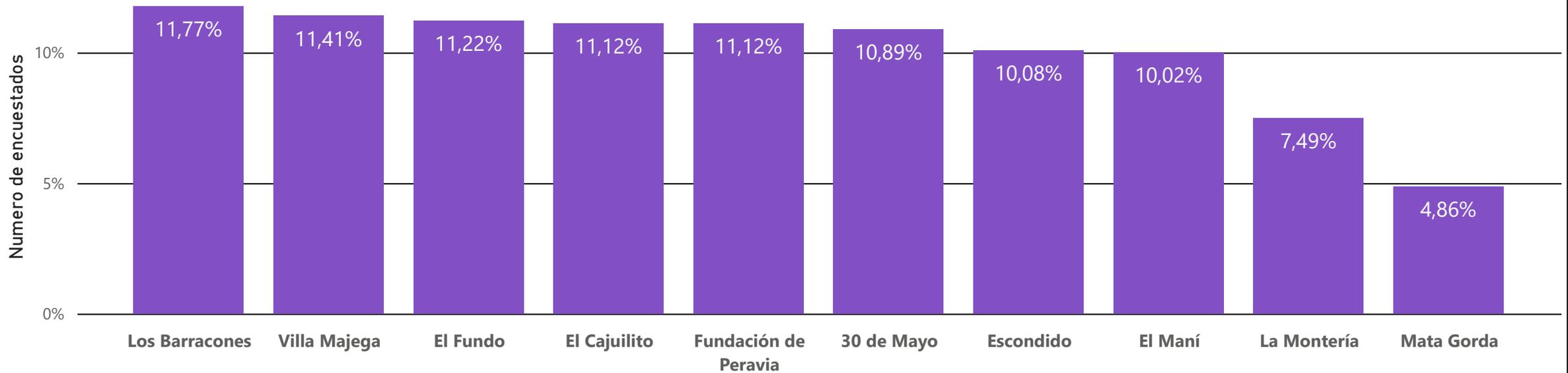


# Características de personas encuestadas (2023)

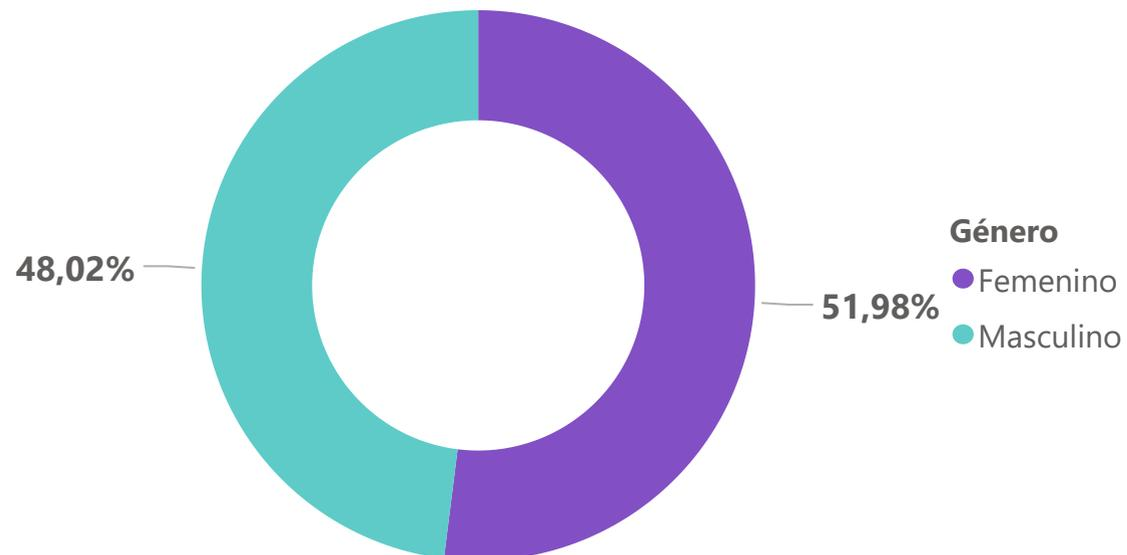
## Encuestas por municipios



### Sector

- 30 de Mayo
- El Cajulito
- El Fundo
- El Maní
- Escondido
- Fundación de Peravia
- La Montería
- Los Barracones
- Mata Gorda
- Villa Majega

## Sexo de encuestados



## Número de encuestados

3084

### Género

- Femenino
- Masculino

### Municipio

Baní

# Percepción sobre la seguridad y confianza en las instituciones

**Municipio**  
Baní

**Género**  
Todas

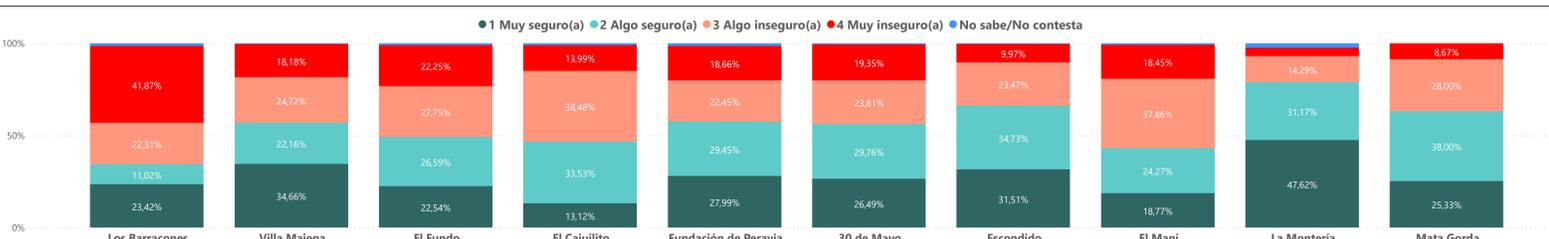
**Sector**  
Todas

**Municipio**  
Baní

**Número de encuestados**  
**3084**

## Percepción de seguridad en el barrio o sector

### ¿Qué tan seguro se siente usted en su barrio?



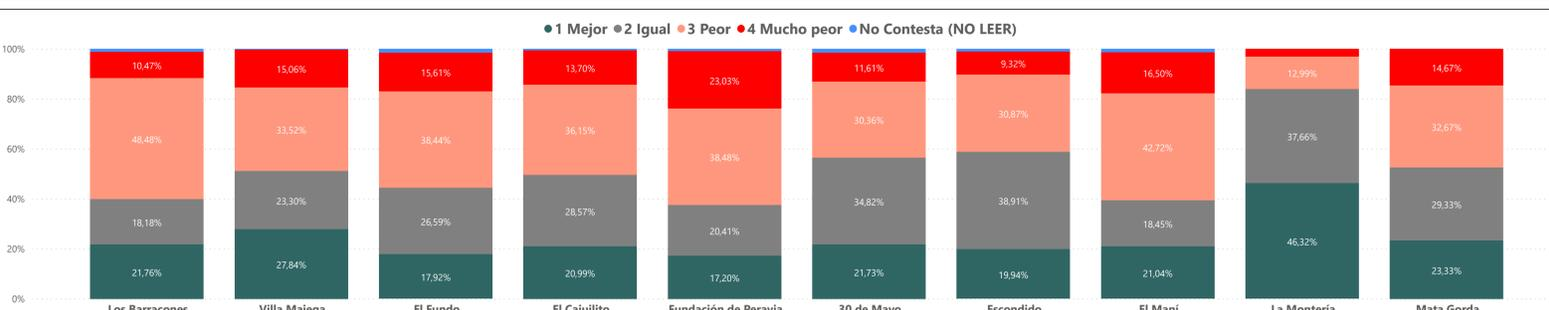
### ¿En qué horario se siente usted menos confiado al caminar?

Respuesta	30 de Mayo	El Cajulillo	El Fundo	El Maní	Escondido	Fundación de Peravía	La Montería	Los Barracones	Mata Gorda	Villa Majega
11:00 pm en adelante	21.73%	30.90%	18.08%	20.06%	23.72%	31.94%	23.38%	24.52%	32.07%	21.31%
9:00 pm a 11:00 pm	21.73%	16.33%	22.54%	21.04%	3.50%	25.66%	11.26%	23.42%	11.33%	8.75%
NS/NR	10.12%	6.62%	2.43%	1.24%	27.93%	13.41%	43.02%	17.91%	9.33%	13.92%
7:00 pm a 9:00 pm	22.92%	9.91%	12.74%	12.74%	10.93%	14.29%	8.23%	16.80%	8.00%	15.34%
5:00 am a 7:00 am	6.55%	7.00%	7.51%	4.21%	8.04%	4.66%	4.33%	6.89%	6.00%	8.24%
5:00 pm a 7:00 pm	7.14%	7.29%	6.36%	4.21%	5.14%	4.66%	4.76%	3.03%	3.33%	9.66%
3:00 pm a 5:00 pm	3.87%	2.62%	2.89%	2.91%	2.57%	0.87%	0.43%	1.10%	2.00%	4.55%
11:00 am a 13:00 am	2.08%	3.21%	4.05%	3.88%	0.96%	0.87%	1.30%	3.03%	1.33%	1.70%
7:00 am a 9:00 am	1.49%	2.33%	3.47%	2.59%	1.61%	0.87%	0.87%	1.38%	2.67%	2.56%
9:00 am a 11:00 am	1.19%	2.62%	3.76%	3.56%	1.93%	0.58%		1.38%	2.00%	1.70%
1:00 pm a 3:00 pm	1.19%	1.17%	3.18%	3.56%	2.25%	1.17%	0.43%	0.55%	1.33%	2.27%

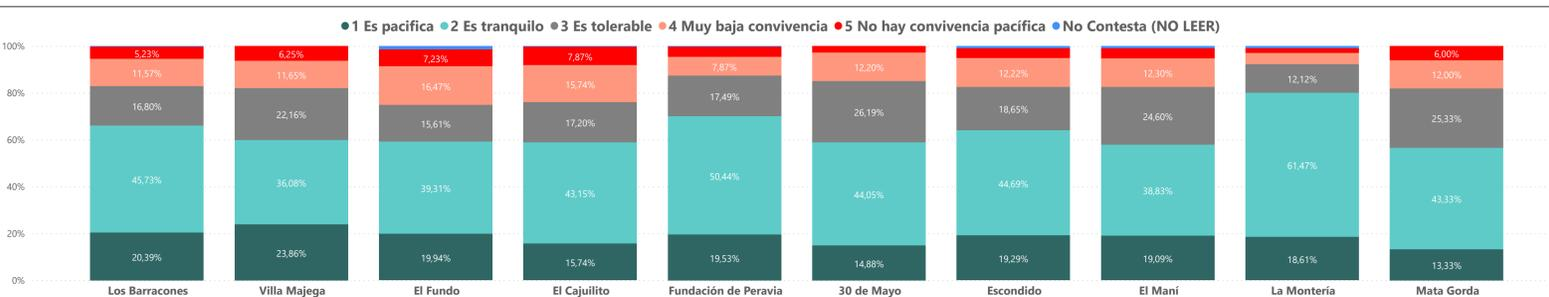
## Grupos que representan mayor amenaza

Respuesta	30 de Mayo	El Cajulillo	El Fundo	El Maní	Escondido	Fundación de Peravía	La Montería	Los Barracones	Mata Gorda	Villa Majega
Delinuentes comunes	38.95%	31.49%	32.95%	39.61%	33.78%	38.28%	36.00%	43.80%	28.77%	31.82%
Adolescentes	8.75%	21.57%	20.81%	20.71%	21.54%	19.24%	23.81%	18.18%	7.33%	28.01%
Los policías o los militares	19.35%	22.16%	19.65%	16.83%	19.29%	29.74%	13.42%	13.77%	27.33%	20.17%
Pandillas	10.71%	3.41%	9.25%	10.68%	11.58%	13.12%	10.82%	13.77%	6.67%	10.80%
Crimen organizado	6.55%	6.71%	5.01%	7.77%	1.90%	2.33%	5.63%	2.20%	3.33%	5.97%
No Contesta (NO LEER)	5.65%	4.66%	4.34%	4.21%	1.93%	7.29%	9.52%	8.26%	6.67%	8.24%

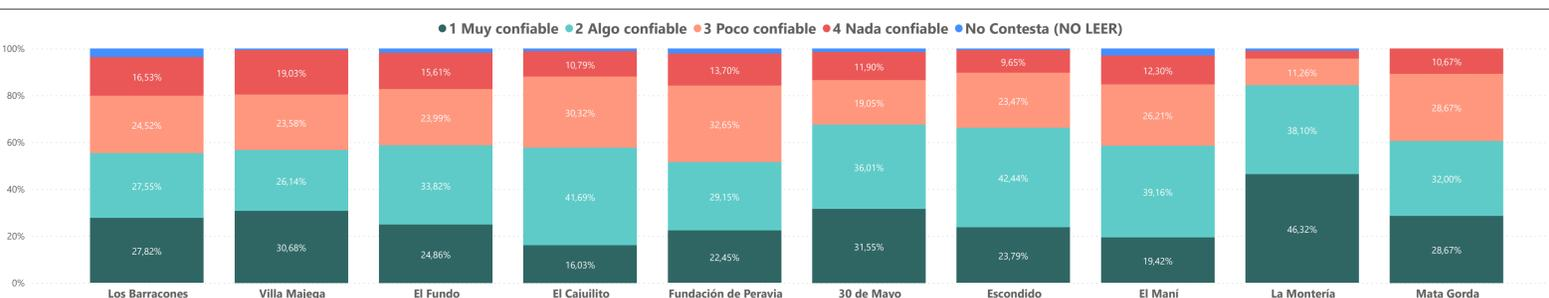
### ¿Cómo está la seguridad ciudadana en su sector, comparada con la de hace un año?



### ¿Cómo percibe que es la convivencia en su sector?



### Hablando de las personas que viven en su calle, diría que la gente de su comunidad es:



## Factores que más afectan la seguridad ciudadana

Respuesta	30 de Mayo	El Cajulillo	El Fundo	El Maní	Escondido	Fundación de Peravía	La Montería	Los Barracones	Mata Gorda	Villa Majega
Microtráfico- Comercialización de Drogas,	28,27 %	24,78 %	45,66 %	43,04 %	31,19 %	32,94 %	23,81 %	30,58 %	20,67 %	39,77 %
Robo a personas (pertenencias personales)	32,14 %	24,49 %	28,03 %	35,60 %	33,76 %	23,32 %	11,69 %	27,00 %	33,33 %	27,56 %
Porte ilegal de armas	22,92 %	23,03 %	27,75 %	34,30 %	22,51 %	18,66 %	19,05 %	10,74 %	14,00 %	24,72 %
Riña y rencilla	17,86 %	15,45 %	22,25 %	17,48 %	21,22 %	23,91 %	12,55 %	9,09 %	21,33 %	22,44 %
Robo de vehículos	20,24 %	15,16 %	18,50 %	22,33 %	14,79 %	23,03 %	5,63 %	11,85 %	22,00 %	13,92 %
No Contesta (NO LEER)	13,69 %	15,16 %	7,80 %	6,80 %	17,36 %	10,79 %	34,20 %	17,36 %	10,00 %	17,05 %
Robo a establecimientos comerciales	15,77 %	15,74 %	19,94 %	22,33 %	14,15 %	15,74 %	5,19 %	9,09 %	15,33 %	15,06 %
Robo electrónico	16,96 %	12,83 %	13,87 %	10,36 %	15,43 %	16,91 %	6,06 %	9,92 %	17,33 %	11,36 %
Robo de ganado	8,33 %	9,33 %	5,49 %	10,03 %	11,90 %	13,12 %	27,27 %	0,83 %	14,67 %	7,67 %
Robo partes de vehículos	11,90 %	14,29 %	12,43 %	7,44 %	8,68 %	12,54 %	3,46 %	4,13 %	16,00 %	11,08 %
Comercialización de licor adulterado	5,95 %	7,00 %	10,98 %	8,74 %	12,22 %	2,33 %	11,69 %	2,75 %	12,00 %	7,67 %
Homicidio o intento de homicidio	7,74 %	7,58 %	13,01 %	9,06 %	5,14 %	10,50 %	3,90 %	3,86 %	10,00 %	7,10 %
Invasión de terrenos privados	5,65 %	5,83 %	9,25 %	11,33 %	6,11 %	7,29 %	11,26 %	2,75 %	8,00 %	5,40 %
Contrabando de mercancía	6,85 %	7,00 %	5,78 %	9,39 %	6,11 %	9,04 %	3,46 %	0,83 %	11,33 %	7,95 %
Violación o intento de violación	5,06 %	9,04 %	9,25 %	6,47 %	3,86 %	5,25 %	2,16 %	4,68 %	14,67 %	6,53 %
Sicariato	6,25 %	4,08 %	6,94 %	6,80 %	5,79 %	9,62 %	3,03 %	0,55 %	7,33 %	6,25 %
Delitos Cibernéticos	5,65 %	7,58 %	5,49 %	4,53 %	3,54 %	1,75 %	1,73 %	0,83 %	7,33 %	1,70 %
Secuestro	3,57 %	4,66 %	2,02 %	4,21 %	3,86 %	2,04 %	2,16 %	2,48 %	2,67 %	2,27 %
Trata de personas	3,57 %	2,62 %	4,34 %	3,56 %	2,57 %	0,87 %	0,00 %	1,10 %	4,00 %	2,27 %
Otro especificar	0,30 %	1,46 %	0,29 %	1,62 %	0,96 %	0,58 %	1,30 %	14,88 %	0,00 %	0,00 %

## Factores que más afectan la convivencia

Respuesta	30 de Mayo	El Cajulillo	El Fundo	El Maní	Escondido	Fundación de Peravía	La Montería	Los Barracones	Mata Gorda	Villa Majega
Carrera de Motores	40,77 %	32,94 %	40,17 %	43,37 %	49,52 %	47,23 %	19,91 %	20,94 %	47,33 %	32,67 %
Accidentes de tránsito	24,11 %	16,03 %	21,10 %	23,62 %	39,55 %	42,27 %	16,45 %	7,71 %	34,67 %	23,01 %
Contaminación sónica	30,06 %	25,95 %	31,50 %	29,45 %	20,58 %	27,99 %	13,85 %	9,64 %	29,33 %	24,15 %
Consumo Nocivo de alcohol o sustancias psicoactivas	11,01 %	19,83 %	26,01 %	27,51 %	16,72 %	24,49 %	14,29 %	15,15 %	20,00 %	27,27 %
Contaminación ambiental	18,15 %	17,49 %	27,46 %	21,36 %	17,04 %	14,58 %	18,18 %	9,37 %	27,33 %	20,74 %
No Contesta (NO LEER)	16,37 %	8,75 %	7,51 %	4,21 %	14,79 %	8,45 %	41,56 %	19,01 %	6,67 %	13,35 %
Enajenados Mentales	12,80 %	12,83 %	19,94 %	18,12 %	13,18 %	9,91 %	7,36 %	8,26 %	18,67 %	9,94 %
Manejo de basuras y aseo calles	12,80 %	10,79 %	15,32 %	16,18 %	10,29 %	8,75 %	8,23 %	10,47 %	16,67 %	16,19 %
Riñas y rencillas	13,99 %	13,70 %	12,43 %	12,94 %	12,86 %	12,83 %	9,52 %	9,09 %	11,33 %	13,64 %
Niños y Niñas Adolescentes	8,04 %	14,58 %	17,05 %	14,89 %	9,65 %	11,66 %	3,46 %	11,29 %	12,00 %	12,78 %
Bandas y Padillas	10,42 %	14,58 %	13,58 %	16,18 %	7,72 %	9,33 %	6,49 %	11,57 %	6,00 %	11,93 %
Horario en bares y venta de licor y teteo	7,44 %	14,58 %	13,29 %	15,86 %	10,61 %	8,75 %	3,90 %	9,64 %	13,33 %	9,66 %
Violencia intrafamiliar	8,93 %	7,58 %	8,67 %	6,80 %	10,93 %	6,41 %	5,19 %	3,58 %	7,33 %	9,94 %
Ventas callejeras	8,33 %	9,04 %	8,38 %	7,12 %	4,82 %	7,87 %	0,43 %	3,58 %	6,67 %	7,10 %
Violencia de Genero	7,44 %	9,04 %	5,20 %	6,47 %	6,11 %	5,83 %	3,03 %	1,93 %	4,67 %	7,95 %
Invasión espacio público	4,17 %	5,54 %	4,62 %	7,12 %	2,57 %	1,46 %	3,46 %	1,65 %	6,67 %	4,55 %
Rutas ilegales	2,98 %	3,21 %	4,62 %	4,85 %	2,57 %	2,33 %	3,03 %	0,55 %	3,33 %	1,70 %
Otro especificar	0,00 %	1,46 %	0,00 %	0,97 %	0,32 %	0,29 %	0,43 %	11,29 %	0,67 %	0,00 %
Teteos	0,00 %	0,00 %	0,00 %	0,00 %	0,00 %	0,00 %	0,00 %	0,00 %	0,00 %	0,00 %

## Alta confianza en las Instituciones (8 a 10, en escala de 1 a 10) por Municipios

Sector	Alcaldía	DIGESETT	DNCD	Fiscalia	Policía	Politur	S. Judicial
La Montería							

# Informe sobre victimización

<b>Municipio</b> Bani	<b>Género</b> Todas	<b>Sector</b> Todas
<b>Municipio</b> Bani		<b>Número de encuestados</b> <b>3084</b>

## Victimización en los últimos 12 meses

¿Ha sido usted víctima de algún acto delincencial en el último año?

Respuesta	30 de Mayo	El Cajullito	El Fundo	El Mani	Escondido	Fundación de Peravia	La Montería	Los Barracones	Mata Gorda	Villa Majega
No	84,23%	84,59%	84,9%	85,17%	89,07%	84,84%	96,54%	87,33%	86,67%	88,92%
NS/NR			0,29%	1,29%	0,64%					0,57%
Si	15,77%	15,45%	14,74%	15,53%	10,29%	15,16%	3,46%	12,67%	13,33%	10,51%

¿Cuántas veces ha sido víctima de delito en los últimos 12 meses?

Respuesta	30 de Mayo	El Cajullito	El Fundo	El Mani	Escondido	Fundación de Peravia	La Montería	Los Barracones	Mata Gorda	Villa Majega
1	58,89%	52,08%	53,93%	55,7%	46,88%	51,2%	62,90%	52,17%	50,00%	57,84%
2	22,64%	41,51%	39,22%	37,00%	28,13%	30,77%	37,50%	32,61%	30,00%	35,14%
3	13,21%	11,32%	17,65%	14,58%	12,50%	7,69%		13,04%	5,00%	21,62%
4	1,89%	3,77%	5,88%	2,08%	3,13%				10,00%	5,41%
NS/NR			3,77%	1,96%	2,08%	3,13%	1,92%			
Mas de 10	1,89%	1,89%					5,77%			
5		3,77%			3,13%					
7			1,96%			1,92%			5,00%	
10		1,89%						2,17%		
6	1,89%				3,13%					

## Delitos de los que ha sido víctima

Respuesta	30 de Mayo	El Cajullito	El Fundo	El Mani	Escondido	Fundación de Peravia	La Montería	Los Barracones	Mata Gorda	Villa Majega
Robo en la calle	67,92%	62,26%	56,86%	60,42%	65,63%	44,23%	100,00%	67,39%	50,00%	64,86%
Robo de la casa	16,98%	20,75%	29,41%	20,83%	25,00%	32,69%	25,00%	30,43%	20,00%	13,51%
Robo a comercio	15,09%	16,98%	19,61%	20,83%	6,25%	17,31%	12,50%	10,87%	10,00%	18,92%
Daño a la propiedad (casa, vehículo)	5,66%	3,77%	0,00%	4,17%	3,13%	3,85%	0,00%	6,52%	25,00%	2,70%
Falsificación o clonación de tarjetas de crédito	3,77%	3,77%	5,88%	4,17%	0,00%	3,85%	0,00%	0,00%	10,00%	5,41%
Riña y rencilla	1,89%	1,89%	1,96%	6,25%	3,13%	1,92%	12,50%	0,00%	0,00%	0,00%
Extorsión o chantaje	1,89%	1,89%	5,88%	2,08%	3,13%	3,85%	0,00%	0,00%	10,00%	0,00%
Violencia intrafamiliar	1,89%	1,89%	3,92%	0,00%	3,13%	0,00%	0,00%	0,00%	15,00%	2,70%
Otro especificar	1,89%	1,89%	1,96%	2,08%	0,00%	0,00%	0,00%	8,70%	5,00%	0,00%
Violencia de género	3,77%	3,77%	1,96%	0,00%	0,00%	1,92%	0,00%	0,00%	0,00%	5,41%
Sicariato	1,89%	3,77%	1,96%	0,00%	0,00%	0,00%	0,00%	0,00%	5,00%	0,00%
Amenazas	1,89%	0,00%	1,96%	0,00%	3,13%	0,00%	0,00%	0,00%	5,00%	0,00%
Invasión de terreno privado	0,00%	0,00%	0,00%	0,00%	3,13%	7,69%	0,00%	0,00%	0,00%	0,00%
Delitos sexuales, violación o intento de violación	0,00%	1,89%	5,88%	0,00%	0,00%	1,92%	0,00%	0,00%	0,00%	0,00%
Secuestro	0,00%	0,00%	0,00%	2,08%	0,00%	0,00%	0,00%	0,00%	5,00%	0,00%
No contesta	1,89%	1,89%	0,00%	0,00%	0,00%	0,00%	0,00%	0,00%	0,00%	0,00%

¿Qué vienes le fueron robados?

Respuesta	30 de Mayo	El Cajullito	El Fundo	El Mani	Escondido	Fundación de Peravia	La Montería	Los Barracones	Mata Gorda	Villa Majega
Robo de celular	54,17%	51,06%	44,44%	61,40%	60,71%	53,33%	87,50%	58,54%	73,33%	57,58%
Robo de objeto personal	22,92%	25,53%	35,56%	27,91%	25,00%	17,78%	50,00%	41,46%	6,67%	39,39%
Otro especificar	14,58%	34,04%	22,22%	4,65%	14,29%	17,78%	12,50%	34,15%	13,33%	3,03%
Robo de motocicleta	18,75%	19,15%	15,56%	9,30%	21,43%	13,33%	25,00%	7,32%	20,00%	18,18%
Robo computadora	0,00%	0,00%	4,44%	0,00%	0,00%	2,22%	25,00%	2,44%	6,67%	3,03%
Robo de pieza de vehículo	4,17%	2,13%	8,89%	2,33%	0,00%	4,44%	0,00%	2,44%	13,33%	3,03%
Robo de bicicleta	2,08%	2,13%	0,00%	2,33%	3,57%	2,22%	12,50%	2,44%	0,00%	0,00%
No contesta	4,17%	2,13%	0,00%	0,00%	0,00%	0,00%	0,00%	4,88%	0,00%	6,06%
Robo de automóvil	0,00%	0,00%	0,00%	0,00%	3,57%	0,00%	0,00%	0,00%	13,33%	0,00%
Robo de ganado	2,08%	2,13%	4,44%	2,33%	3,57%	0,00%	0,00%	0,00%	0,00%	0,00%
No fue víctima de robo	2,08%	0,00%	0,00%	2,33%	0,00%	6,67%	0,00%	0,00%	0,00%	0,00%

¿Denuncio la situación?

Respuesta	30 de Mayo	El Cajullito	El Fundo	El Mani	Escondido	Fundación de Peravia	La Montería	Los Barracones	Mata Gorda	Villa Majega
Si	43,40%	60,30%	52,94%	52,08%	50,00%	63,46%	62,50%	59,96%	60,00%	62,16%
No	56,60%	39,62%	47,06%	47,92%	50,00%	36,54%	37,50%	40,04%	40,00%	37,84%

¿Ante quien denunció?

Respuesta	30 de Mayo	El Cajullito	El Fundo	El Mani	Escondido	Fundación de Peravia	La Montería	Los Barracones	Mata Gorda	Villa Majega
Ministerio Público	21,74%	31,25%	29,63%	44,00%	31,25%	15,15%	20,00%	11,76%	16,67%	21,74%
No contesta	4,35%	0,00%	0,00%	0,00%	0,00%	0,00%	0,00%	0,00%	0,00%	4,35%
Otro especificar	0,00%	6,25%	0,00%	4,00%	0,00%	3,03%	0,00%	0,00%	0,00%	0,00%
Policia Nacional	73,91%	78,13%	74,07%	68,00%	75,00%	84,85%	80,00%	94,12%	83,33%	78,26%

¿Por que no denunció?

Respuesta	30 de Mayo	El Cajullito	El Fundo	El Mani	Escondido	Fundación de Peravia	La Montería	Los Barracones	Mata Gorda	Villa Majega
Porque se trataba de un hecho sin importancia	24,14%	35,00%	36,36%	47,83%	25,00%	47,83%	25,00%	21,05%	0,00%	42,86%
Por desconocimiento o desconfianza en las autoridades	34,48%	35,00%	18,18%	13,04%	43,75%	13,04%	43,75%	31,58%	0,00%	46,43%
Por miedo	17,24%	15,00%	22,73%	13,04%	18,75%	13,04%	18,75%	21,05%	66,67%	10,71%
Otro especificar	17,24%	10,00%	22,73%	21,74%	6,25%	21,74%	6,25%	21,05%	33,33%	28,57%
Pensó que no le iban a creer o por vergüenza	6,90%	5,00%	0,00%	4,35%	6,25%	6,25%	6,25%	5,26%	0,00%	14,29%

## Características de victimarios

Edades aproximadas

Respuesta	30 de Mayo	El Cajullito	El Fundo	El Mani	Escondido	Fundación de Peravia	La Montería	Los Barracones	Mata Gorda	Villa Majega
20-24	28,53%	31,3%	22,22%	29,2%	35,71%	16,67%	25,00%	21,95%	40,00%	42,42%
25-29	25,53%	19,15%	15,56%	23,1%	32,14%	30,95%	25,00%	17,07%	6,67%	6,06%
No sabe	10,64%	12,77%	15,56%	10,29%	10,71%	21,43%		24,5%	6,67%	9,09%
30-34	14,89%	2,13%	22,22%	16,67%	7,14%	19,05%	37,50%	2,44%	33,3%	8,18%
15-19	4,26%	19,15%	15,56%	1,90%		4,76%		14,63%	6,67%	21,21%
35-39	8,51%	4,26%	2,38%	3,57%		4,76%	12,50%	4,88%		3,03%
40-44	6,38%	6,38%	4,44%	2,38%	3,57%	2,38%		4,88%	6,67%	
14 o Menos	2,13%	2,13%		3,57%						
45-49	2,13%	2,13%	2,22%							
60-64			2,22%							
No contesta				3,57%						

¿Eran dominicanos o extranjeros?

Respuesta	30 de Mayo	El Cajullito	El Fundo	El Mani	Escondido	Fundación de Peravia	La Montería	Los Barracones	Mata Gorda	Villa Majega
Dominicanos	91,46%	93,62%	86,67%	92,86%	82,14%	85,71%	87,50%	87,80%	93,33%	87,88%
No sabe	2,13%		6,38%		4,76%	7,14%		4,76%	7,32%	3,03%
Ambos (dominicanos y extranjeros)	2,13%		2,22%	2,38%	3,57%	7,14%	12,50%	4,88%		9,09%
Extranjeros	4,26%		4,44%		7,14%		2,38%			

¿Era hombre o mujer?

Respuesta	30 de Mayo	El Cajullito	El Fundo	El Mani	Escondido	Fundación de Peravia	La Montería	Los Barracones	Mata Gorda	Villa Majega
Hombre	95,24%	95,24%	94,49%	93,24%	89,29%	83,33%	100,00%	95,12%	100,00%	93,94%
No Sabe	4,26%	4,26%	8,89%	4,76%		11,90%		2,44%		6,06%
Mujer			6,67%		10,71%	4,76%		2,44%		

## Conducta de victimarios

Horario de los hechos

Respuesta	30 de Mayo	El Cajullito	El Fundo	El Mani	Escondido	Fundación de Peravia	La Montería	Los Barracones	Mata Gorda	Villa Majega
7:00 pm a 9:00 pm	12,77%	21,28%	24,44%	35,71%	14,29%	11,90%	25,00%	17,07%	20,00%	27,27%
9:00 pm a 11:00 pm	17,02%	10,64%	20,00%	14,29%	17,86%	4,76%	12,50%	4,88%	20,00%	12,12%
3:00 pm a 5:00 pm	14,89%	6,38%	2,22%	9,52%	0,00%	19,05%	25,00%	14,63%	6,67%	12,12%
1:00 pm a 3:00 pm	8,51%	6,38%	8,89%	4,76%	7,14%	2,38%	25,00%	9,76%	26,67%	6,06%
5:00 pm a 7:00 pm	17,02%	10,64%	8,89%	4,76%	10,71%	11,90%	12,50%	12,20%	0,00%	15,15%
11:00 pm en adelante	6,38%	10,64%	15,56%	9,52%	10,71%	21,43%	0,00%	9,76%	0,00%	12,12%
9:00 am a 11:00 am	14,89%	14,89%	4,44%	2,38%	7,14%	11,90%	12,50%	4,88%	6,67%	3,03%
7:00 am a 9:00 am	6,38%	6,38%	4,44%	4,76%	17,86%	2,38%	0,00%	7,32%	13,33%	6,06%
11:00 am a 13:00 am	8,51%	6,38%	6,67%	2,38%	14,29%	4,76%	0,00%	4,88%	6,67%	6,06%
5:00 am a 7:00 am	2,13%	2,13%	2,22%	7,14%	3,57%	9,52%	0,00%	21,95%	6,67%	3,03%
NS/NR	0,00%	6,38%	4,44%	7,14%	7,14%	0,00%	0,00%	2,44%	0,00%	0,00%

Día de los hechos

Respuesta	30 de Mayo	El Cajullito	El Fundo	El Mani	Escondido	Fundación de Peravia	La Montería	Los Barracones	Mata Gorda	Villa Majega
Viernes	8,51%	14,89%	17,78%	9,52%	17,86%	19,05%	30,00%	17,07%	33,33%	21,21%
NS/NR	29,79%	17,02%	22,22%	16,67%	7,14%	21,43%	12,50%	24,39%	13,33%	24,24%
Jueves	23,40%	17,02%	11,11%	16,67%	14,29%	14,29%	12,50%	9,76%	13,33%	15,15%
Sábado	10,64%	10,64%	15,							

# Informe sobre violencia pública e intrafamiliar

Municipio  
Bañi

Género  
Todas

Sector  
Todas

Municipio  
Bañi

Número de encuestados  
**3084**

## Violencia publica en los últimos 12 meses

### ¿Ha experimentado algún tipo de violencia fuera de su casa?

Respuesta	30 de Mayo	El Cajullito	El Fundo	El Maní	Escondido	Fundación de Peravia	La Montería	Los Barracones	Mata Gorda	Villa Majega
No	91,67%	90,67%	91,04%	92,33%	92,28%	90,09%	95,24%	95,59%	86,00%	87,78%
Sí	8,33%	9,04%	8,38%	1,33%	7,40%	9,91%	3,03%	4,41%	14,00%	11,93%
NS/NR		0,29%	0,58%	1,29%	0,32%		1,73%			0,28%

### ¿De que tipo?

Respuesta	30 de Mayo	El Cajullito	El Fundo	El Maní	Escondido	Fundación de Peravia	La Montería	Los Barracones	Mata Gorda	Villa Majega
Verbal	60,71%	61,29%	75,86%	60,00%	73,91%	55,88%	71,43%	75,00%	80,95%	64,29%
Física	71,43%	67,74%	51,72%	62,86%	60,87%	55,88%	42,86%	68,75%	57,14%	71,43%
No Contesta (NO LEER)	0,00%	0,00%	0,00%	0,00%	0,00%	0,00%	0,00%	0,00%	0,00%	0,00%

### ¿En donde?

Respuesta	30 de Mayo	El Cajullito	El Fundo	El Maní	Escondido	Fundación de Peravia	La Montería	Los Barracones	Mata Gorda	Villa Majega
En la calle	71,43%	83,87%	79,31%	80,00%	56,52%	67,65%	85,71%	75,00%	52,38%	71,43%
Área común de su residencia	10,71%	6,45%	3,45%	11,43%	17,39%	8,82%	0,00%	12,50%	14,29%	11,90%
Centro comercial	3,57%	3,23%	6,90%	0,00%	0,00%	2,94%	28,57%	6,25%	4,76%	4,76%
Lugar de diversión	7,14%	3,23%	3,45%	0,00%	4,35%	8,82%	0,00%	12,50%	14,29%	7,14%
El parque	7,14%	3,23%	3,45%	2,86%	4,35%	0,00%	0,00%	6,25%	14,29%	0,00%
La playa	0,00%	3,23%	3,45%	0,00%	13,04%	5,88%	0,00%	6,25%	0,00%	0,00%
Otro especificar	3,57%	0,00%	0,00%	2,86%	0,00%	8,82%	0,00%	0,00%	4,76%	4,76%
Transporte público	0,00%	0,00%	0,00%	2,86%	4,35%	2,94%	0,00%	0,00%	4,76%	2,38%
No Contesta	0,00%	0,00%	0,00%	0,00%	0,00%	0,00%	0,00%	0,00%	0,00%	0,00%

### ¿por quién?

Respuesta	30 de Mayo	El Cajullito	El Fundo	El Maní	Escondido	Fundación de Peravia	La Montería	Los Barracones	Mata Gorda	Villa Majega
Persona desconocida	35,71%	45,16%	55,17%	25,71%	39,13%	35,29%	42,86%	56,25%	23,81%	40,48%
Amigo o conocido	32,14%	35,48%	31,03%	28,57%	30,43%	44,12%	42,86%	18,75%	23,81%	45,24%
Vecino	10,71%	16,13%	20,69%	25,71%	21,74%	5,88%	0,00%	6,25%	23,81%	14,29%
Autoridades	14,29%	6,45%	6,90%	17,14%	8,70%	2,94%	28,57%	0,00%	9,52%	4,76%
Otro especificar	10,71%	0,00%	3,45%	2,86%	8,70%	8,82%	0,00%	18,75%	9,52%	2,38%
Chofer de transporte público	0,00%	3,23%	0,00%	0,00%	0,00%	2,94%	0,00%	0,00%	4,76%	2,38%
No Contesta	0,00%	0,00%	0,00%	0,00%	0,00%	0,00%	0,00%	0,00%	4,76%	0,00%
Amigos de redes sociales	0,00%	0,00%	0,00%	0,00%	0,00%	0,00%	0,00%	0,00%	0,00%	0,00%

### ¿Ha denunciado?

Respuesta	30 de Mayo	El Cajullito	El Fundo	El Maní	Escondido	Fundación de Peravia	La Montería	Los Barracones	Mata Gorda	Villa Majega
No	85,71%	84,34%	72,41%	74,29%	78,28%	76,47%	71,43%	90,00%	61,00%	71,43%
Sí	14,29%	15,16%	27,59%	25,71%	21,74%	23,53%	28,57%	10,00%	33,33%	28,57%
NS/NR									4,76%	

### ¿Ante quién denunció?

Respuesta	30 de Mayo	El Cajullito	El Fundo	El Maní	Escondido	Fundación de Peravia	La Montería	Los Barracones	Mata Gorda	Villa Majega
Ministerio Público	50,00%	57,14%	50,00%	33,33%	60,00%	37,50%	50,00%	25,00%	71,43%	25,00%
No contesta	0,00%	0,00%	0,00%	0,00%	0,00%	0,00%	0,00%	0,00%	0,00%	0,00%
Otro especificar	0,00%	0,00%	0,00%	0,00%	0,00%	12,50%	0,00%	37,50%	0,00%	8,33%
Policía Nacional	50,00%	57,14%	62,50%	66,67%	60,00%	50,00%	50,00%	50,00%	57,14%	75,00%

### ¿Por que no denunció?

Respuesta	30 de Mayo	El Cajullito	El Fundo	El Maní	Escondido	Fundación de Peravia	La Montería	Los Barracones	Mata Gorda	Villa Majega
Porque se trataba de un hecho sin importancia	37,50%	70,59%	57,14%	46,15%	33,33%	42,31%	80,00%	25,00%	46,15%	60,00%
Por desconocimiento o desconfianza en las autoridades	25,00%	5,88%	9,52%	23,08%	22,22%	19,23%	20,00%	50,00%	30,77%	20,00%
Por miedo	12,50%	17,65%	9,52%	23,08%	22,22%	15,38%	0,00%	12,50%	15,38%	13,33%
Otro especificar	16,67%	0,00%	0,00%	11,54%	5,56%	3,85%	20,00%	12,50%	0,00%	3,33%
Pensó que no le iban a creer o por vergüenza	4,17%	5,88%	14,29%	0,00%	11,11%	15,38%	0,00%	0,00%	0,00%	3,33%
NS/NR	4,17%	0,00%	9,52%	0,00%	5,56%	3,85%	0,00%	0,00%	7,69%	0,00%

## Violencia Intrafamiliar en los últimos 12 meses

### ¿Ha experimentado algún tipo de violencia Intrafamiliar en casa?

Respuesta	30 de Mayo	El Cajullito	El Fundo	El Maní	Escondido	Fundación de Peravia	La Montería	Los Barracones	Mata Gorda	Villa Majega
No	90,48%	93,00%	92,20%	93,97%	91,00%	95,29%	91,72%	94,49%	87,33%	89,49%
Sí	9,52%	6,71%	6,94%	9,71%	9,00%	6,41%	6,93%	5,23%	12,00%	10,51%
NS/NR		0,29%	0,87%	0,32%		0,29%	1,30%	0,28%	0,67%	

### ¿De que tipo?

Respuesta	30 de Mayo	El Cajullito	El Fundo	El Maní	Escondido	Fundación de Peravia	La Montería	Los Barracones	Mata Gorda	Villa Majega
Verbal	78,13%	86,96%	87,50%	70,00%	92,86%	59,09%	93,75%	73,68%	94,44%	75,68%
Física	46,88%	39,13%	29,17%	46,67%	46,43%	40,91%	62,50%	57,89%	16,67%	40,54%
No Contesta (NO LEER)	0,00%	0,00%	4,17%	0,00%	0,00%	0,00%	0,00%	0,00%	0,00%	0,00%

### ¿En donde?

Respuesta	30 de Mayo	El Cajullito	El Fundo	El Maní	Escondido	Fundación de Peravia	La Montería	Los Barracones	Mata Gorda	Villa Majega
En su casa	71,88%	65,22%	41,67%	73,33%	60,71%	63,64%	68,75%	57,89%	55,56%	72,97%
En casa de un familiar	28,13%	21,74%	45,83%	20,00%	35,71%	22,73%	25,00%	42,11%	33,33%	21,62%
Otro especificar	6,25%	13,04%	4,17%	6,67%	3,57%	13,64%	6,25%	0,00%	5,56%	5,41%
No Contesta	0,00%	0,00%	12,50%	0,00%	0,00%	0,00%	0,00%	0,00%	5,56%	0,00%

### ¿por quién?

Respuesta	30 de Mayo	El Cajullito	El Fundo	El Maní	Escondido	Fundación de Peravia	La Montería	Los Barracones	Mata Gorda	Villa Majega
Pareja	43,75%	26,09%	16,67%	26,67%	46,43%	36,36%	43,75%	31,58%	38,89%	16,22%
Otro familiar	25,00%	34,78%	20,83%	20,00%	17,86%	36,36%	25,00%	26,32%	22,22%	40,54%
Hermano(a)	9,38%	21,74%	29,17%	36,67%	32,14%	13,64%	18,75%	26,32%	16,67%	24,32%
Otro no pariente	18,75%	13,04%	8,33%	16,67%	7,14%	9,09%	6,25%	5,26%	11,11%	10,81%
Padre o Madre	6,25%	8,70%	16,67%	3,33%	3,57%	13,64%	6,25%	10,53%	11,11%	8,11%
No Contesta	0,00%	0,00%	12,50%	0,00%	0,00%	0,00%	0,00%	0,00%	0,00%	0,00%

### ¿Ha denunciado?

Respuesta	30 de Mayo	El Cajullito	El Fundo	El Maní	Escondido	Fundación de Peravia	La Montería	Los Barracones	Mata Gorda	Villa Majega
No	71,88%	69,52%	87,50%	73,33%	67,86%	54,55%	49,75%	63,16%	77,78%	70,27%
Sí	28,13%	30,43%	12,50%	26,67%	32,14%	45,45%	50,25%	36,84%	22,22%	29,73%

### ¿Ante quién denunció?

Respuesta	30 de Mayo	El Cajullito	El Fundo	El Maní	Escondido	Fundación de Peravia	La Montería	Los Barracones	Mata Gorda	Villa Majega
Ministerio Público	55,56%	42,86%	100,00%	37,50%	66,67%	0,00%	55,56%	57,14%	50,00%	63,64%
Policía Nacional	44,44%	42,86%	33,33%	62,50%	44,44%	90,91%	44,44%	42,86%	50,00%	54,55%
Otro especificar	0,00%	14,29%	0,00%	0,00%	0,00%	18,18%	0,00%	0,00%	25,00%	0,00%
No contesta	0,00%	0,00%	0,00%	0,00%	0,00%	0,00%	0,00%	14,29%	0,00%	0,00%

### ¿Por que no denunció?

Respuesta	30 de Mayo	El Cajullito	El Fundo	El Maní	Escondido	Fundación de Peravia	La Montería	Los Barracones	Mata Gorda	Villa Majega
Porque se trataba de un hecho sin importancia	56,52%	43,75%	66,67%	72,73%	42,11%	50,00%	85,71%	25,00%	85,71%	73,08%
Por miedo	34,78%	18,75%	19,05%	4,55%	15,79%	8,33%	0,00%	0,00%	0,00%	0,00%
Otro especificar	13,04%	0,00%	4,76%	9,09%	10,53%	33,33%	0,00%	33,33%	0,00%	11,54%
Pensó que no le iban a creer o por vergüenza	0,00%	25,00%	4,76%	9,09%	15,79%	8,33%	14,29%	0,00%	0,00%	7,69%
Por desconocimiento o desconfianza en las autoridades	0,00%	12,50%	4,76%	0,00%	10,53%	0,00%	0,00%	16,67%	14,29%	3,85%
NS/NR	0,00%	0,00%	4,76%	4,55%	5,26%	0,00%	0,00%	0,00%	0,00%	3,85%

### ¿Cuándo es víctima de violencia intrafamiliar o de violencia en el ámbito público a que Institución acude a pedir ayuda?

Respuesta	30 de Mayo	El Cajullito	El Fundo	El Maní	Escondido	Fundación de Peravia	La Montería	Los Barracones	Mata Gorda	Villa Majega
No ha sido víctima de estos tipos de violencia	49,40%	38,69%	57,80%	89,5%	59,1%	1,90%	72,29%	77,41%	64,67%	46,59%
Ninguna	20,83%	19,24%	6,18%	8,45%	18,65%	19,24%	15,15%	9,64%	12,00%	17,05%
La policía	16,37%	27,11%	2,43%	10,09%	9,65%	20,12%	5,19%	5,51%	10,00%	20,17%
La Fiscalía	8,04%	10,79%	8,38%	6,80%	5,47%	7,29%	3,46%	4,41%	7,33%	9,66%
Ministerio de la Mujer	5,36%	6,41%	3,76%	4,85%	6,75%	1,46%	3,46%	2,20%	6,00%	5,97%
NS/NR			1,75%	1,45%	1,29%	0,32%		0,43%	0,83%	0,57%

### Quando acudió a realizar una denuncia o a pedir ayuda ¿Cómo reaccionaron estas instituciones?

Respuestas	30 de Mayo	El Cajullito	El Fundo	El Maní	Escondido	Fundación de Peravia	La Montería	Los Barracones	Mata Gorda	Villa Majega
La atendieron con rapidez, le asesoraron o informaron sobre	70,00%	50,65%	55,29%	54,7%	61,7%	55,56%	60,71%	56,82%	62,86%	52,38%
No contesta	8,00%	3,03%	4,71%	2,63%	1,47%	14,14%	17,86%		8,57%	18,25%
No le prestaron atención, no le hicieron caso o no le dieron										