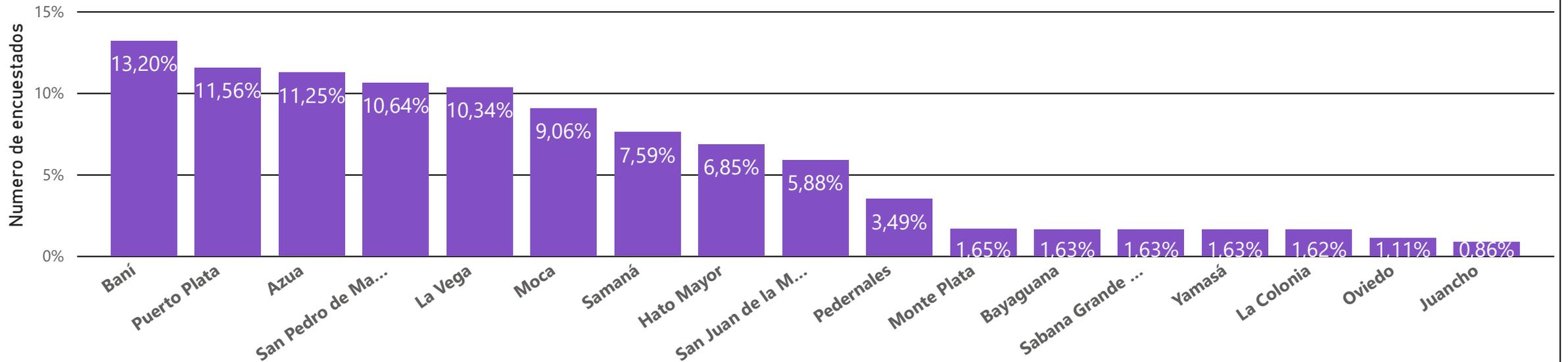


Características de personas encuestadas (2023)

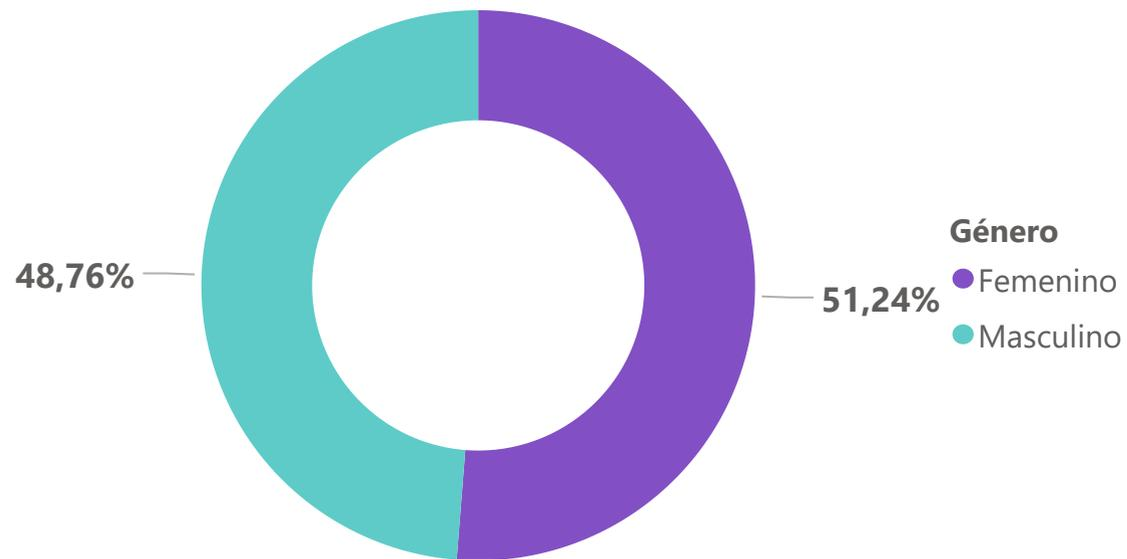
Encuestas por municipios



Sector

- 30 de Mayo
- Agua Negra
- Arroyo Seco (en Las Terrenas)
- Barrio Lindo
- Barrio Nuevo Mundo
- Batey Vargas
- Bayaguana
- Centro Ciudad La Colonia
- Centro Ciudad Pedernales
- Centro de la Ciudad
- Centro de la Ciudad La vega
- Centro de la Ciudad San Pedro de Macorís
- El Abánico
- El Batey
- El Cacheo
- El Caiulito

Sexo de encuestados



Número de encuestados

23,36 mil

Género

- Femenino
- Masculino

Municipio

Todas ▼

Percepción sobre la seguridad y confianza en las instituciones

Municipio:

Género:

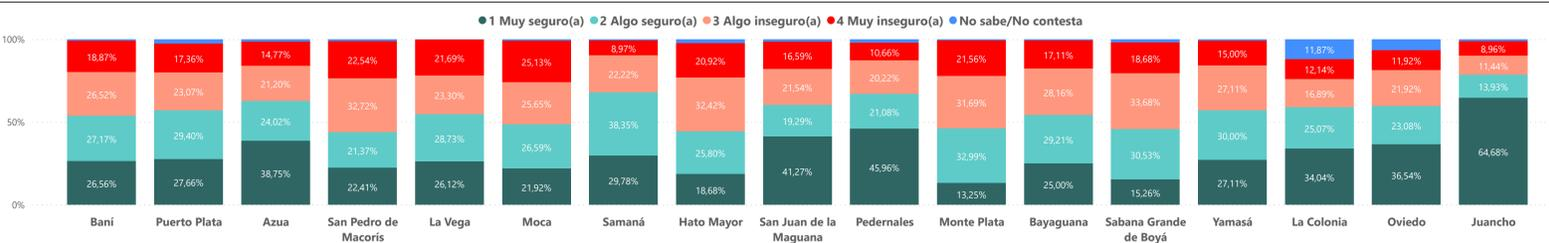
Sector:

Municipio:

Número de encuestados: **23,36 mil**

Percepción de seguridad en el barrio o sector

¿Qué tan seguro se siente usted en su barrio?



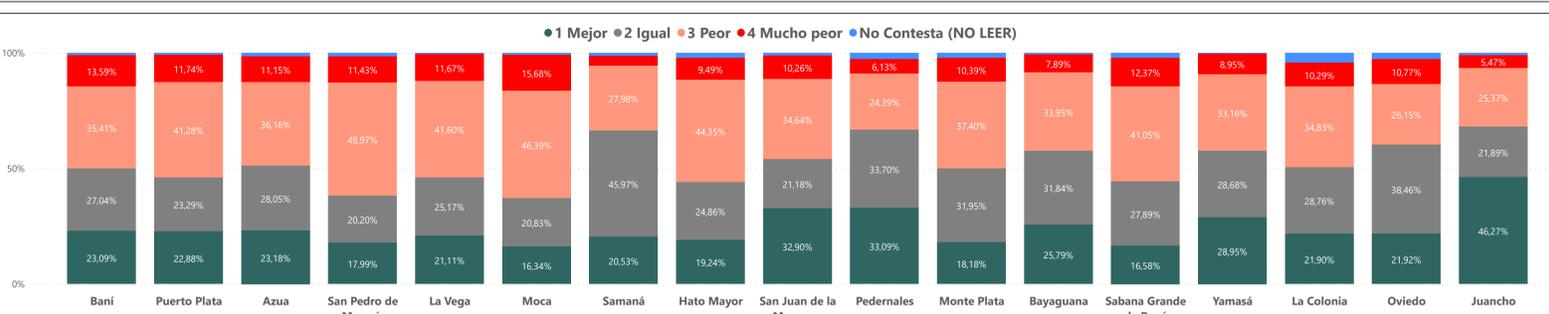
¿En qué horario se siente usted menos confiado al caminar?

Respuesta	Azua	Bani	Bayaguana	Hato Mayor	Juancho	La Colonia	La Vega	Moca	Monte Plata	Oviedo	Pedernales	Puerto Plata	Sabana Grande de Boyá	Samaná	San Juan de la Maguana	San Pedro de Macoris	Yamasá
11:00 pm en adelante	38.64%	24.87%	32.11%	41.05%	21.89%	41.69%	33.96%	24.75%	29.35%	35.00%	27.33%	42.13%	27.37%	41.06%	42.79%	32.88%	41.32%
9:00 pm a 11:00 pm	29.59%	28.33%	26.05%	21.36%	29.45%	9.23%	27.6%	27.49%	30.9%	15.54%	4.09%	7.10%	26.58%	11.14%	13.54%	24.59%	21.89%
NS/NR	24.33%	18.03%	17.37%	18.55%	5.97%	36.64%	18.82%	18.21%	8.96%	14.46%	23.77%	29.77%	16.84%	17.77%	39.97%	17.51%	17.63%
7:00 pm a 9:00 pm	9.71%	14.14%	11.05%	6.81%	2.99%	3.43%	10.26%	18.82%	3.43%	6.15%	3.43%	6.15%	18.68%	9.02%	4.59%	13.68%	5.26%
5:00 am a 7:00 am	5.79%	6.45%	8.42%	6.93%	9.95%	1.85%	9.93%	6.05%	2.86%	1.92%	10.91%	2.81%	4.21%	6.71%	2.55%	3.94%	0.00%
5:00 pm a 7:00 pm	2.74%	5.74%	3.16%	1.12%	0.50%	1.06%	3.39%	5.34%	2.34%	7.69%	1.47%	1.63%	3.68%	4.74%	1.46%	2.74%	1.58%
7:00 am a 9:00 am	0.76%	1.98%	0.26%	1.37%	0.91%	0.79%	1.78%	1.13%	1.13%	3.08%	2.45%	1.04%	0.53%	1.92%	0.51%	1.01%	0.79%
11:00 am a 13:00 am	0.88%	2.33%	0.53%	0.12%	5.97%	1.58%	1.41%	1.70%		6.54%	5.15%	0.85%	0.53%	1.13%	0.36%	1.09%	2.11%
9:00 am a 11:00 am	0.38%	1.91%	0.26%	0.87%	1.99%	1.85%	0.58%	0.47%	0.78%	5.00%	4.78%	0.93%	0.26%	1.64%	0.44%	1.13%	2.63%
3:00 pm a 5:00 pm	0.99%	2.46%	0.26%	0.56%		1.08%	1.18%	1.08%	0.26%	1.54%	2.70%	0.89%	1.05%	1.75%	0.29%	0.72%	1.58%
1:00 pm a 3:00 pm	1.10%	1.75%	0.53%	0.44%	3.98%	1.85%	1.03%	0.85%	0.26%	1.15%	3.92%	0.70%	0.26%	1.13%		0.72%	0.53%

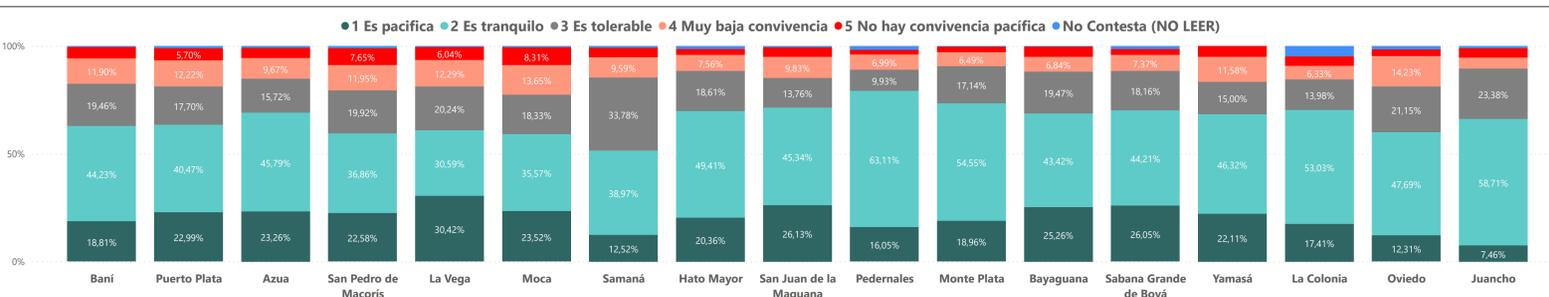
Grupos que representan mayor amenaza

Respuesta	Azua	Bani	Bayaguana	Hato Mayor	Juancho	La Colonia	La Vega	Moca	Monte Plata	Oviedo	Pedernales	Puerto Plata	Sabana Grande de Boyá	Samaná	San Juan de la Maguana	San Pedro de Macoris	Yamasá
Delinquentes comunes	35.17%	34.92%	43.18%	40.9%	30.45%	42.74%	34.27%	33.09%	51.43%	37.69%	37.13%	39.43%	38.95%	37.04%	42.79%	32.88%	41.74%
Adolescentes	18.89%	18.56%	18.42%	16.7%	12.44%	6.60%	15.04%	10.74%	15.84%	11.62%	10.66%	19.73%	19.74%	13.87%	20.74%	26.16%	19.95%
Los policías o los militares	18.81%	19.97%	15.79%	12.99%	22.89%	10.82%	11.11%	15.57%	12.99%	9.23%	12.50%	19.66%	13.42%	15.62%	16.67%	11.99%	19.47%
Pandillas	17.2%	18.7%	14.21%	10.37%	13.93%	7.92%	12.42%	12.09%	10.65%	10.00%	12.74%	12.50%	13.42%	14.10%	10.77%	31.31%	20.79%
No Contesta (NO LEER)	1.12%	6.00%	6.05%	10.68%	1.44%	2.23%	2.69%	4.96%	5.97%	2.23%	1.57%	9.96%	10.00%	6.60%	14.63%	5.11%	3.68%
Crimen organizado	6.28%	6.68%	2.37%	3.37%	8.46%	3.69%	4.47%	5.34%	3.12%	4.23%	5.64%	4.48%	4.47%	2.80%	4.73%	3.46%	7.37%

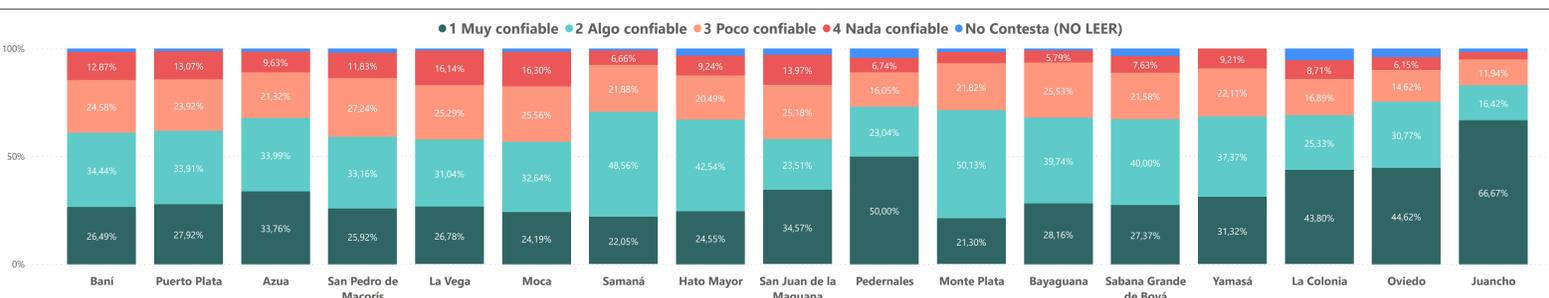
¿Cómo está la seguridad ciudadana en su sector, comparada con la de hace un año?



¿Cómo percibe que es la convivencia en su sector?



Hablando de las personas que viven en su calle, diría que la gente de su comunidad es:



Factores que más afectan la seguridad ciudadana

Respuesta	Azua	Bani	Bayaguana	Hato Mayor	Juancho	La Colonia	La Vega	Moca	Monte Plata	Oviedo	Pedernales	Puerto Plata	Sabana Grande de Boyá	Samaná	San Juan de la Maguana	San Pedro de Macoris	Yamasá
Microtráfico- Comercialización de Drogas,	31,18	33,01	29,74	53,59	15,92	15,57	36,01	41,95	49,09	30,38	19,85	21,07	29,21	25,61	35,59	33,84	25,79
Robo a personas (pertenencias personales)	28,66	27,76	35,26	35,92	8,96	13,46	27,90	28,06	41,82	18,46	19,12	22,47	35,00	26,11	21,83	30,95	34,74
No Contesta (NO LEER)	16,75	14,72	9,74	20,05	14,93	34,30	12,46	12,61	18,18	11,15	24,88	19,96	19,21	23,58	16,45	17,14	3,42
Robo de vehículos	10,66	16,73	15,00	20,86	12,94	4,75	19,37	15,12	23,38	6,15	10,05	16,22	14,74	11,39	13,17	21,65	25,00
Riña y rencilla	10,70	18,32	13,42	12,43	16,92	8,44	20,03	14,83	7,01	18,85	6,86	15,92	6,84	18,22	14,48	24,35	19,74
Porte ilegal de armas	7,92	22,15	11,84	15,12	10,95	19,53	14,86	16,11	6,75	38,46	4,53	10,96	8,16	12,18	16,16	15,53	10,00
Robo electrónico	7,73	13,07	8,16	7,75	17,41	23,75	7,04	5,95	1,92	27,31	10,54	11,51	8,16	9,59	7,06	7,32	19,21
Robo a establecimientos comerciales	9,10	15,05	15,53	13,87	5,97	2,11	10,39	9,59	18,18	2,31	6,62	7,55	20,79	9,36	8,44	12,84	18,16
Robo de ganado	5,06	9,95	7,89	1,75	24,38	13,98	2,44	1,94	10,13	26,15	1,47	4,41	6,05	3,67	12,45	1,73	27,37
Robo partes de vehículos	6,47	10,08	7,37	7,81	14,43	2,64	10,80	9,54	7,53	3,85	6,37	13,00	5,26	8,01	8,30	11,71	15,79
Invasión de terrenos privados	6,55	7,04	4,74	8,43	3,48	2,37	7,41	3,50	10,91	8,85	5,39	4,66	11,58	7,90	5,17	6,64	26,58
Otro especificar	0,61	2,40	14,47	4,43	6,47	0,79	4,55	5,86	2,34	0,77	16,67	10,88	6,32	4,62	9,46	5,31	9,47
Comercialización de licor adulterado	7,31	7,68	4,21	2,75	6,47	4,22	7,66	5,20	2,86	1,92	5,27	6,44	5,63	5,81	5,53	3,98	13,42
Contrabando de mercancía	2,97	6,55	0,79	4,81	8,96	3,43	4,84	2,93	1,56	3,08	7,97	5,22	1,05	5,13	4,80	2,74	6,84
Violación o intento de violación	1,98	6,39	4,74	3,87	2,49	1,85	5,50	2,60	5,71	2,31	2,08	3,67	3,68	4,57	4,95	3,78	8,68
Homicidio o intento de homicidio	2,70	7,78	1,84	3,44	2,99	0,53	6,79	7,75	3,90	2,31	0,74	3,11	2,89	4,12	5,68	6,28	2,89
Delitos Cibernéticos	1,52	3,66	3,42	2,75	1,99	1,06	3,60	1,46	5,45	3,46	0,86	4,33	5,26	4,79	2,18	1,73	2,11
Sicariato	1,48	5,81	1,84	2,99	0,79	5,01	8,83	1,30	0,38	0,49	1,89	1,89	1,05	2,54	2,69	5,27	1,58
Secuestro	1,22	3,02	2,37	2,06	3,98	0,53	3,23	2,93	0,78	1,15	1,10	1,74	1,05	2,43	1,75	3,02	1,05
Trata de personas	1,07	2,46	2,63	1,12	3,98	1,58	1,24	0,80	0,52	1,54	1,23	2,26	0,53	2,54	1,24	1,45	2,11

Informe sobre victimización

Municipio

Todas

Género

Todas

Sector

Todas

Municipio

Azuza
Bani
Bayaguana

Número de encuestados

23,36 mil

Victimización en los últimos 12 meses

¿Ha sido usted víctima de algún acto delictual en el último año?

Respuesta	Azuza	Bani	Bayaguana	Hato Mayor	Juancho	La Colonia	La Vega	Moca	Monte Plata	Oviedo	Pedernales	Puerto Plata	Sabana Grande de Boyá	Samaná	San Juan de la Maguana	San Pedro de Macorís	Yamasa
No	92,04%	86,74%	88,42%	91,26%	90,35%	91,29%	89,36%	91,09%	88,83%	93,08%	92,40%	91,74%	90,53%	83,93%	92,94%	89,58%	91,32%
NS/NR	0,11%	0,29%	0,26%	0,31%	0,21%	2,11%								0,39%		0,04%	
Si	7,84%	2,97%	11,32%	8,43%	9,45%	6,60%	10,64%	8,97%	11,17%	6,92%	7,60%	8,15%	9,47%	5,68%	7,06%	10,38%	8,68%

¿Cuántas veces ha sido víctima de delito en los últimos 12 meses?

Respuesta	Azuza	Bani	Bayaguana	Hato Mayor	Juancho	La Colonia	La Vega	Moca	Monte Plata	Oviedo	Pedernales	Puerto Plata	Sabana Grande de Boyá	Samaná	San Juan de la Maguana	San Pedro de Macorís	Yamasa
1	80,18%	85,45%	72,09%	62,22%	52,63%	28,00%	38,31%	39,16%	67,44%	44,44%	50,07%	53,8%	63,9%	72,8%	81,76%	67,0%	57,6%
2	17,79%	13,50%	11,63%	19,26%	20,57%	48,00%	34,51%	33,68%	27,91%	37,78%	24,19%	24,09%	22,22%	18,35%	27,84%	21,71%	15,15%
3	0,19%	3,00%	4,65%	6,67%	5,05%	4,00%	2,06%	5,79%	6,68%	5,78%	3,23%	3,23%	8,33%	2,95%	5,15%	5,81%	
4	1,46%	3,00%	4,65%	3,70%	0,53%	8,00%	1,95%	3,16%		5,56%	11,29%	5,91%		8,99%	3,09%	2,33%	3,03%
5	1,46%	0,75%	2,33%	2,22%			1,56%	1,58%			8,06%	2,73%		2,78%	3,60%	1,03%	1,55%
Mas de 10	1,46%	1,25%	2,33%	2,22%		8,00%	0,39%	1,58%			1,61%	2,73%		2,88%			0,39%
NS/NR	0,49%	1,50%		2,22%			0,78%	0,53%	2,33%	1,11%		1,82%		2,16%	4,12%	0,78%	
6		0,50%	2,33%	0,74%			0,39%							1,80%		0,39%	3,03%
7		0,75%		0,74%		4,00%			2,33%	5,56%	1,61%			2,78%			
10	0,49%	0,50%												0,72%			
8							0,53%						0,45%		1,08%		
9	0,49%																

Delitos de los que ha sido víctima

Respuesta	Azuza	Bani	Bayaguana	Hato Mayor	Juancho	La Colonia	La Vega	Moca	Monte Plata	Oviedo	Pedernales	Puerto Plata	Sabana Grande de Boyá	Samaná	San Juan de la Maguana	San Pedro de Macorís	Yamasa
Robo en la calle	54,85%	61,00%	48,84%	32,59%	52,63%	48,00%	72,76%	61,58%	37,21%	22,22%	30,65%	55,91%	55,56%	31,29%	41,24%	51,55%	51,52%
Robo de la casa	27,67%	23,75%	18,60%	45,93%	15,79%	28,00%	19,07%	16,32%	34,88%	44,44%	64,52%	25,00%	36,11%	17,63%	32,92%	72,99%	18,18%
Robo a comercio	13,59%	15,75%	11,63%	8,89%	5,26%	20,00%	4,67%	6,32%	9,30%	5,56%	3,23%	9,55%	5,56%	9,35%	7,22%	13,95%	3,03%
Otro especificar	3,40%	2,25%	18,60%	4,44%	0,00%	12,00%	5,84%	11,58%	11,63%	0,00%	4,84%	8,64%	5,56%	7,91%	8,25%	10,08%	6,06%
Amenazas	2,43%	1,00%	2,33%	3,70%	0,00%	4,00%	1,17%	2,63%	2,33%	11,11%	1,61%	1,82%	2,78%	10,79%	9,28%	0,39%	3,03%
Daño a la propiedad (casa, vehículo)	4,37%	4,75%	4,65%	1,48%	5,26%	4,00%	0,00%	1,58%	2,33%	5,56%	4,84%	1,36%	0,00%	9,71%	2,06%	2,71%	3,03%
No contesta	0,00%	0,50%	0,00%	4,44%	5,26%	8,00%	0,00%	0,53%	0,00%	16,67%	0,00%	2,73%	0,00%	1,80%	3,09%	1,16%	0,00%
Investa de terreno privado	0,49%	1,25%	0,00%	2,22%	5,26%	4,00%	0,00%	0,53%	4,65%	5,56%	1,61%	0,00%	2,78%	4,68%	1,03%	0,39%	9,09%
Riña y rencilla	0,49%	2,25%	0,00%	0,74%	0,00%	4,00%	0,39%	2,63%	0,00%	16,67%	1,61%	1,82%	0,00%	8,63%	1,03%	0,39%	3,03%
Violencia de género	2,43%	2,00%	2,33%	1,48%	0,00%	0,00%	0,00%	2,11%	0,00%	5,56%	3,23%	1,82%	0,00%	3,60%	0,78%	0,78%	6,06%
Extorsión o chantaje	0,00%	2,75%	0,00%	2,22%	0,00%	4,00%	1,17%	0,00%	2,33%	0,00%	0,00%	1,36%	2,78%	3,96%	1,03%	0,39%	6,06%
Falsificación o clonación de tarjetas de crédito	0,00%	3,75%	0,00%	0,00%	0,00%	0,00%	1,17%	1,05%	6,98%	0,00%	1,61%	1,36%	2,78%	2,52%	0,00%	0,39%	3,03%
Delitos sexuales, violación o intento de violación	1,46%	1,25%	2,33%	0,74%	0,00%	0,00%	0,39%	0,53%	2,33%	0,00%	0,00%	0,00%	0,00%	1,80%	8,25%	0,39%	3,03%
Secuestro	0,49%	0,50%	0,00%	0,00%	5,26%	4,00%	0,39%	1,58%	0,00%	0,00%	0,00%	0,00%	0,00%	1,08%	0,00%	0,00%	3,03%
Violencia intrafamiliar	1,94%	2,25%	0,00%	0,74%	0,00%	0,00%	0,00%	0,53%	0,00%	0,00%	0,00%	0,45%	0,00%	4,68%	3,09%	0,39%	0,00%
Sicariato	0,00%	1,25%	0,00%	0,00%	5,26%	0,00%	0,39%	0,53%	2,33%	0,00%	0,00%	0,00%	0,00%	0,00%	0,00%	0,78%	0,00%

¿Qué vienes le fueron robados?

Respuesta	Azuza	Bani	Bayaguana	Hato Mayor	Juancho	La Colonia	La Vega	Moca	Monte Plata	Oviedo	Pedernales	Puerto Plata	Sabana Grande de Boyá	Samaná	San Juan de la Maguana	San Pedro de Macorís	Yamasa
Robo de celular	57,14%	58,64%	39,39%	37,36%	42,86%	21,05%	48,29%	40,79%	39,39%	27,27%	33,93%	39,89%	44,12%	42,00%	45,94%	39,73%	50,00%
Otro especificar	25,00%	18,41%	66,67%	20,68%	14,29%	21,05%	22,65%	26,97%	48,48%	18,18%	44,64%	28,42%	52,94%	26,67%	37,84%	42,01%	16,67%
Robo de objeto personal	33,33%	28,61%	12,12%	33,93%	50,00%	26,32%	38,89%	27,63%	21,21%	27,27%	33,93%	32,24%	23,53%	33,33%	17,57%	33,33%	20,83%
Robo de motocicleta	10,12%	15,58%	3,03%	7,14%	0,00%	21,05%	19,23%	18,42%	9,09%	0,00%	12,50%	9,84%	2,94%	6,67%	9,46%	9,13%	12,50%
Robo de pieza de vehículo	3,57%	3,97%	3,03%	0,89%	0,00%	5,26%	1,71%	1,97%	6,06%	9,09%	3,57%	2,19%	0,00%	4,67%	2,70%	1,37%	0,00%
No fue víctima de robo	0,60%	1,42%	6,06%	0,89%	0,00%	5,26%	1,71%	2,63%	3,03%	9,09%	0,00%	4,37%	2,94%	1,33%	5,41%	1,37%	0,00%
No contesta	1,19%	1,98%	0,00%	6,25%	0,00%	10,53%	1,28%	3,29%	0,00%	9,09%	0,00%	2,73%	0,00%	4,67%	1,35%	3,20%	0,00%
Robo computador	3,57%	2,27%	3,03%	4,46%	0,00%	5,26%	1,71%	1,97%	3,03%	9,09%	0,00%	1,64%	0,00%	5,33%	0,00%	1,37%	0,00%
Robo de ganado	1,19%	1,70%	0,00%	0,00%	0,00%	5,26%	0,00%	1,97%	0,00%	9,09%	0,00%	0,55%	0,00%	0,67%	5,41%	0,46%	4,17%
Robo de bicicleta	0,60%	1,98%	0,00%	0,89%	0,00%	0,00%	1,28%	3,95%	0,00%	0,00%	5,36%	2,73%	0,00%	2,67%	0,00%	0,46%	0,00%
Robo de automóvil	2,38%	0,85%	0,00%	0,89%	0,00%	0,00%	0,85%	1,32%	0,00%	0,00%	0,00%	3,28%	0,00%	1,33%	1,35%	0,46%	0,00%

¿Denuncio la situación?

Respuesta	Azuza	Bani	Bayaguana	Hato Mayor	Juancho	La Colonia	La Vega	Moca	Monte Plata	Oviedo	Pedernales	Puerto Plata	Sabana Grande de Boyá	Samaná	San Juan de la Maguana	San Pedro de Macorís	Yamasa
Si	36,31%	39,21%	51,15%	48,97%	32,83%	36,00%	34,7%	30,3%	53,49%	38,9%	51,0%	50,0%	63,89%	37,55%	58,70%	53,49%	30,30%
No	43,20%	46,75%	48,44%	53,3%	47,37%	40,00%	38,86%	46,47%	46,51%	61,11%	48,9%	50,0%	36,11%	62,09%	43,30%	46,12%	69,70%
NS/NR	0,49%				4,00%	0,39%								0,36%		0,39%	

¿Ante quien denuncio?

Respuesta	Azuza	Bani	Bayaguana	Hato Mayor	Juancho	La Colonia	La Vega	Moca	Monte Plata	Oviedo	Pedernales	Puerto Plata	Sabana Grande de Boyá	Samaná	San Juan de la Maguana	San Pedro de Macorís	Yamasa
Policía Nacional	81,03%	78,40%	90,91%	84,13%	70,00%	78,57%	67,83%	82,29%	82,61%	85,71%	87,50%	85,45%	95,65%	87,50%	83,64%	89,13%	80,00%
Ministerio Público	32,76%	25,35%	13,64%	15,87%	30,00%	21,43%	43,48%	21,88%	39,13%	28,57%	18,75%	20,00%	8,70%	20,00%	20,00%	10,87%	20,00%
Otro especificar	3,45%	1,88%	4,55%	3,17%	0,00%	0,00%	0,87%	0,00%	4,35%	0,00%	3,13%	2,73%	4,35%	5,00%	3,64%	4,35%	0,00%
No contesta	0,00%	0,94%	0,00%	0,00%	0,00%	7,14%	0,87%	0,00%	0,00%	0,00%	0,00%	0,00%	0,00%	0,00%	0,00%	0,72%	0,00%

¿Por que no denuncio?

Respuesta	Azuza	Bani	Bayaguana	Hato Mayor	Juancho	La Colonia	La Vega	Moca	Monte Plata	Oviedo	Pedernales	Puerto Plata	Sabana Grande de Boyá	Samaná	San Juan de la Maguana	San Pedro de Macorís	Yamasa
Por desconocimiento o desconfianza en las autoridades	37,08%	28,88%	42,86%	30,56%	22,22%	50,00%	29,79%	34,04%	55,00%	0,00%	30,00%	30,91%	38,46%	21,37%	30,95%	41,18%	34,78%
Porque se trataba de un hecho sin importancia	28,09%	28,34%	42,86%	25,00%	33,33%	10,00%	24,82%	19,15%	10,00%	27,27%	16,67%	22,73%	0,00%	17,95%	18,95%	23,81%	30,43%
Otro especificar	11,24%	18,72%	14,29%	18,06%	11,11%	0,00%	31,91%	28,72%	25,00%	9,09%	46,67%	30,91%	46,15%	18,80%	19,00%	31,09%	47,35%
Por miedo	14,61%	17,11%	4,76%	6,94%	22,22%	0,00%	7,09%	9,57%	5,00%	36,36%	0,00%	4,55%	15,38%	14,53%	11,90%	15,13%	13,33%
Pensó que no le iban a creer o por vergüenza	8,99%	4,28%	0,00%	4,17%	11,11%	10,00%	6,38%	9,57%	10,00%	27,27%	10,00%	10,00%	0,00%	20,51%	7,14%	0,84%	13,04%
NS/NR	1,12%	3,21%	4,76%	15,28%	0,00%	30,00%	1,42%	1,06%	5,00%	0,00%	0,00%	3,64%	7,69%	7,69%	9,52%	4,20%	0,00%

Características de victimarios

Edades aproximadas

Respuesta	Azuza
-----------	-------

Informe sobre violencia pública e intrafamiliar

Municipio Todas	Género Todas	Sector Todas
Municipio Azua Bani Bayaguana		Número de encuestados 23,36 mil

Violencia publica en los últimos 12 meses

¿Ha experimentado algún tipo de violencia fuera de su casa?

Respuesta	Azua	Bani	Bayaguana	Hato Mayor	Juancho	La Colonia	La Vega	Moca	Monte Plata	Oviedo	Pedernales	Puerto Plata	Sabana Grande de Boyá	Samaná	San Juan de la Maguana	San Pedro de Macorís	Yamasá
No	1,78%	0,95%	92,63%	93,30%	95,57%	92,08%	91,47%	91,26%	92,99%	93,85%	95,22%	92,11%	95,26%	95,56%	92,94%	92,27%	91,84%
Sí	8,07%	8,63%	7,37%	6,12%	4,43%	6,60%	8,49%	8,74%	7,01%	6,15%	4,66%	7,81%	4,74%	3,54%	6,99%	7,57%	8,16%
NS/NR	0,15%	0,42%		0,50%		1,32%	0,04%				0,12%	0,07%		0,90%	0,07%	0,16%	

¿De que tipo?

Respuesta	Azua	Bani	Bayaguana	Hato Mayor	Juancho	La Colonia	La Vega	Moca	Monte Plata	Oviedo	Pedernales	Puerto Plata	Sabana Grande de Boyá	Samaná	San Juan de la Maguana	San Pedro de Macorís	Yamasá
Verbal	62,74 %	66,17 %	64,29 %	53,06 %	31,03 %	76,00 %	62,93 %	60,00 %	48,15 %	56,25 %	50,00 %	67,30 %	55,56 %	71,97 %	55,21 %	60,11 %	67,74 %
Física	53,77 %	62,78 %	42,86 %	56,12 %	72,41 %	24,00 %	67,32 %	60,54 %	62,96 %	31,25 %	55,26 %	61,61 %	66,67 %	41,42 %	68,75 %	57,45 %	35,48 %
No Contesta (NO LEER)	2,83 %	0,00 %	0,00 %	3,06 %	0,00 %	0,00 %	0,00 %	1,08 %	0,00 %	25,00 %	7,89 %	0,95 %	0,00 %	1,26 %	2,08 %	2,13 %	0,00 %

¿En donde?

Respuesta	Azua	Bani	Bayaguana	Hato Mayor	Juancho	La Colonia	La Vega	Moca	Monte Plata	Oviedo	Pedernales	Puerto Plata	Sabana Grande de Boyá	Samaná	San Juan de la Maguana	San Pedro de Macorís	Yamasá
En la calle	77,83 %	72,18 %	78,57 %	74,49 %	48,28 %	68,00 %	81,95 %	87,03 %	66,67 %	81,25 %	76,32 %	77,25 %	66,67 %	56,07 %	79,17 %	74,47 %	70,97 %
Área común de su residencia	8,96 %	10,15 %	7,14 %	6,12 %	20,69 %	4,00 %	5,85 %	5,41 %	7,41 %	6,25 %	2,63 %	6,16 %	5,56 %	10,04 %	11,46 %	9,57 %	6,45 %
Otro especificar	3,30 %	3,01 %	7,14 %	8,16 %	3,45 %	4,00 %	6,83 %	6,49 %	0,00 %	0,00 %	5,26 %	7,11 %	22,22 %	8,37 %	3,13 %	8,51 %	3,23 %
El parque	3,30 %	3,76 %	0,00 %	6,12 %	13,79 %	16,00 %	3,41 %	11,11 %	0,00 %	7,89 %	3,32 %	0,00 %	7,11 %	0,00 %	6,25 %	1,06 %	6,45 %
Lugar de diversión	4,25 %	6,02 %	7,14 %	2,04 %	10,34 %	4,00 %	3,90 %	1,08 %	3,70 %	0,00 %	2,63 %	4,27 %	0,00 %	7,53 %	3,13 %	3,72 %	3,23 %
Centro comercial	6,13 %	4,14 %	0,00 %	3,06 %	0,00 %	8,00 %	1,95 %	1,08 %	3,70 %	6,25 %	2,63 %	2,37 %	0,00 %	6,28 %	7,29 %	2,66 %	0,00 %
Transporte público	0,94 %	1,88 %	0,00 %	1,02 %	0,00 %	0,00 %	1,46 %	0,00 %	11,11 %	0,00 %	0,95 %	0,00 %	0,00 %	7,11 %	2,08 %	3,72 %	6,45 %
La playa	1,89 %	3,01 %	0,00 %	0,00 %	0,00 %	0,00 %	0,98 %	0,54 %	0,00 %	0,00 %	10,53 %	1,42 %	5,56 %	5,86 %	0,00 %	0,53 %	3,23 %
No Contesta	0,47 %	0,00 %	0,00 %	3,06 %	3,45 %	0,00 %	0,00 %	0,00 %	0,00 %	6,25 %	0,00 %	1,90 %	0,00 %	1,26 %	1,04 %	0,53 %	0,00 %

¿por quién?

Respuesta	Azua	Bani	Bayaguana	Hato Mayor	Juancho	La Colonia	La Vega	Moca	Monte Plata	Oviedo	Pedernales	Puerto Plata	Sabana Grande de Boyá	Samaná	San Juan de la Maguana	San Pedro de Macorís	Yamasá	
Persona desconocida	42,45 %	39,10 %	46,43 %	50,00 %	13,79 %	40,00 %	45,85 %	44,32 %	70,37 %	31,25 %	34,21 %	41,71 %	13,79 %	38,89 %	45,61 %	39,58 %	48,94 %	32,26 %
Amigo o conocido	31,13 %	34,21 %	35,71 %	32,65 %	72,41 %	40,00 %	30,24 %	29,73 %	14,81 %	50,00 %	50,00 %	38,39 %	33,33 %	25,10 %	33,33 %	25,00 %	35,48 %	
Vecino	15,09 %	15,79 %	0,00 %	9,18 %	6,90 %	4,00 %	9,76 %	9,73 %	3,70 %	0,00 %	15,79 %	13,74 %	11,11 %	13,81 %	18,75 %	14,89 %	6,45 %	
Autoridades	8,02 %	8,65 %	3,57 %	7,14 %	0,00 %	8,00 %	7,32 %	14,05 %	11,11 %	0,00 %	7,89 %	9,00 %	0,00 %	4,18 %	8,33 %	3,72 %	16,13 %	
Otro especificar	4,72 %	6,02 %	14,29 %	5,10 %	3,45 %	0,00 %	9,27 %	5,95 %	3,70 %	0,00 %	2,63 %	5,69 %	22,22 %	12,97 %	6,25 %	7,98 %	0,00 %	
Chofer de transporte público	1,42 %	1,50 %	3,57 %	1,02 %	0,00 %	8,00 %	2,44 %	2,16 %	3,70 %	6,25 %	2,63 %	5,21 %	0,00 %	3,77 %	3,13 %	4,26 %	9,68 %	
No Contesta	0,47 %	0,38 %	0,00 %	1,02 %	3,45 %	0,00 %	0,49 %	0,00 %	3,70 %	12,50 %	2,63 %	0,47 %	0,00 %	1,67 %	1,04 %	0,53 %	0,00 %	
Amigos de redes sociales	0,47 %	0,00 %	0,00 %	1,02 %	0,00 %	0,00 %	0,98 %	0,00 %	0,00 %	0,00 %	0,00 %	0,95 %	0,00 %	1,26 %	0,00 %	0,53 %	0,00 %	

¿Ha denunciado?

Respuesta	Azua	Bani	Bayaguana	Hato Mayor	Juancho	La Colonia	La Vega	Moca	Monte Plata	Oviedo	Pedernales	Puerto Plata	Sabana Grande de Boyá	Samaná	San Juan de la Maguana	San Pedro de Macorís	Yamasá
No	78,77%	70,88%	67,85%	80,61%	72,41%	80,00%	83,41%	81,08%	81,48%	82,99%	63,16%	71,09%	88,89%	74,06%	78,13%	77,13%	90,32%
Sí	21,23%	29,95%	32,14%	18,37%	27,59%	20,00%	16,59%	18,92%	18,52%	17,50%	36,84%	28,44%	11,11%	25,52%	21,88%	22,34%	9,68%
NS/NR		0,38%		1,02%							0,47%		0,42%			0,53%	

¿Ante quién denunció?

Respuesta	Azua	Bani	Bayaguana	Hato Mayor	Juancho	La Colonia	La Vega	Moca	Monte Plata	Oviedo	Pedernales	Puerto Plata	Sabana Grande de Boyá	Samaná	San Juan de la Maguana	San Pedro de Macorís	Yamasá
Ministerio Público	26,67 %	44,16 %	11,11 %	22,22 %	0,00 %	0,00 %	41,18 %	31,43 %	60,00 %	16,67 %	35,71 %	35,00 %	50,00 %	22,95 %	14,29 %	19,05 %	0,00 %
No contesta	0,00 %	0,00 %	0,00 %	0,00 %	0,00 %	0,00 %	0,00 %	0,00 %	0,00 %	0,00 %	0,00 %	1,67 %	0,00 %	1,64 %	0,00 %	0,00 %	0,00 %
Otro especificar	4,44 %	6,49 %	11,11 %	11,11 %	0,00 %	0,00 %	8,82 %	11,43 %	0,00 %	33,33 %	0,00 %	10,00 %	0,00 %	9,84 %	19,05 %	0,00 %	0,00 %
Policía Nacional	80,00 %	59,74 %	77,78 %	77,78 %	100,00 %	100,00 %	61,76 %	60,00 %	80,00 %	50,00 %	78,57 %	63,33 %	50,00 %	78,69 %	76,19 %	80,95 %	100,00 %

¿Por que no denunció?

Respuesta	Azua	Bani	Bayaguana	Hato Mayor	Juancho	La Colonia	La Vega	Moca	Monte Plata	Oviedo	Pedernales	Puerto Plata	Sabana Grande de Boyá	Samaná	San Juan de la Maguana	San Pedro de Macorís	Yamasá
Porque se trataba de un hecho sin importancia	49,70 %	48,94 %	78,95 %	44,30 %	76,19 %	35,00 %	48,54 %	38,00 %	45,45 %	40,00 %	58,33 %	56,67 %	43,75 %	41,24 %	40,00 %	44,83 %	42,86 %
Por desconocimiento o desconfianza en las autoridades	19,76 %	20,74 %	10,53 %	21,52 %	14,29 %	45,00 %	22,81 %	21,33 %	27,27 %	10,00 %	20,83 %	22,00 %	12,50 %	12,99 %	24,00 %	23,45 %	21,43 %
Otro especificar	5,39 %	6,38 %	5,26 %	16,46 %	9,52 %	0,00 %	19,88 %	24,00 %	13,64 %	20,00 %	12,50 %	10,00 %	37,50 %	14,12 %	18,67 %	17,93 %	7,14 %
Por miedo	14,97 %	15,43 %	5,26 %	6,33 %	0,00 %	10,00 %	4,68 %	10,67 %	4,55 %	30,00 %	4,17 %	5,33 %	6,25 %	17,51 %	8,00 %	8,28 %	14,29 %
Pensó que no le iban a creer o por vergüenza	8,98 %	6,38 %	0,00 %	5,06 %	0,00 %	0,00 %	5,85 %	4,00 %	4,55 %	0,00 %	4,17 %	4,67 %	0,00 %	7,91 %	6,67 %	3,45 %	14,29 %
NS/NR	1,80 %	3,19 %	0,00 %	7,59 %	0,00 %	10,00 %	1,17 %	2,00 %	4,55 %	0,00 %	0,00 %	2,67 %	0,00 %	10,17 %	5,33 %	2,76 %	0,00 %

Violencia Intrafamiliar en los últimos 12 meses

¿Ha experimentado algún tipo de violencia Intrafamiliar en casa?

Respuesta	Azua	Bani	Bayaguana	Hato Mayor	Juancho	La Colonia	La Vega	Moca	Monte Plata	Oviedo	Pedernales	Puerto Plata	Sabana Grande de Boyá	Samaná	San Juan de la Maguana	San Pedro de Macorís	Yamasá
No	33,60%	31,57%	94,74%	95,82%	95,02%	92,61%	94,08%	93,58%	95,84%	95,00%	94,98%	94,26%	95,53%	90,58%	94,83%	94,97%	95,79%
Sí	6,09%	8,07%	5,26%	3,69%	4,98%	6,60%	6,42%	4,16%	5,00%	5,02%	5,48%	4,47%	4,47%	8,63%	5,09%	4,95%	4,21%
NS/NR	0,30%	0,36%		0,50%		0,79%	0,04%				0,26%		0,79%		0,07%	0,08%	

¿De que tipo?

Respuesta	Azua	Bani	Bayaguana	Hato Mayor	Juancho	La Colonia	La Vega	Moca	Monte Plata	Oviedo	Pedernales	Puerto Plata	Sabana Grande de Boyá	Samaná	San Juan de la Maguana	San Pedro de Macorís	Yamasá
Verbal	71,25 %	80,32 %	75,00 %	67,80 %	70,00 %	68,00 %	79,58 %	59,56 %	68,75 %	46,15 %	53,66 %	77,70 %	94,12 %	75,16 %	62,86 %	78,86 %	68,75 %
Física	55,63 %	42,57 %	65,00 %	44,07 %	50,00 %	64,00 %	52,82 %	52,21 %	50,00 %	61,54 %	63,41 %	47,97 %	35,29 %	39,22 %	48,57 %	42,28 %	43,75 %
No Contesta (NO LEER)	0,63 %	0,40 %	0,00 %	0,00 %	0,00 %	0,00 %	0,00 %	1,47 %	0,00 %	0,00 %	0,00 %	2,03 %	0,00 %	2,61 %	0,00 %	0,00 %	0,00 %

¿En donde?

Respuesta	Azua	Bani	Bayaguana	Hato Mayor	Juancho	La Colonia	La Vega	Moca	Monte Plata	Oviedo	Pedernales	Puerto Plata	Sabana Grande de Boyá	Samaná	San Juan de la Maguana	San Pedro de Macorís	Yamasá
En su casa	76,88 %	64,26 %	85,00 %	76,27 %	70,00 %	68,00 %	78,17 %	67,65 %	81,25 %	69,23 %	65,85 %	66,89 %	88,24 %	70,59 %	64,29 %	83,74 %	68,75 %
En casa de un familiar	25,63 %	28,92 %	15,00 %	20,34 %	70,00 %	60,00 %	29,58 %	46,32 %	25,00 %	53,85 %	70,73 %	28,38 %	17,65 %	25,49 %	41,43 %	13,82 %	18,75 %
Otro especificar	3,13 %	6,43 %	0,00 %	3,39 %	0,00 %	0,00 %	1,41 %	5,15 %	6,25 %	7,69 %	7,32 %	6,08 %	0,00 %	5,23 %	11,43 %	4,07 %	12,50 %
No Contesta	0,63 %	1,61 %	0,00 %	0,00 %	0,00 %	0,00 %	2,82 %	0,74 %	0,00 %	0,00 %	0,00 %	1,35 %	0,00 %	1,96 %	2,86 %	0,81 %	0,00 %